

Technikai segédlet a Domus elektronikus pályázati rendszer felhasználói részére

A Domus magyarországi ösztöndíjpályázat benyújtása a pályázati felhívásokban megadott weboldalakon a kötelező mezők kitöltésével, illetve a mellékleteknek a weboldalra történő feltöltésével történik. Bizonyos adatok kitöltése és a melléklet feltöltése kötelező, ezek hiányában a pályázat lezárása sikertelen lesz, és a rendszer jelzi, hogy hol van hiányosság.

Új junior pályázóink – amennyiben még nem regisztráltak az Akadémiai Adattárban (AAT), azaz 2012 óta nem töltöttek fel elektronikusan Domus pályázatot – a következő weboldalon regisztrálhatnak az „Új pályázói regisztráció” gombra kattintva: <https://aat.mta.hu/aat/Registration/Application>.

A pályázat feltöltésének módját az alábbi lépésenkénti útmutató tartalmazza.

Az egyes lépések közben és után is érdemes a felső menüsorban található „Mentés” gombra kattintani. A pályázat feltöltése bármikor megszakítható, és a weboldaltól történő kilépés után egy későbbi időpontban történő belépéskor folytatható. Újbóli belépéskor a megkezdett pályázat a „Pályázati lista” menü alatt a pályázó nevére kattintva nyitható meg és folytatható a feltöltés.

A Domus elektronikus pályázati rendszer fontosabb menüpontjai:

1. *A Pályázó adatai* (a „Pályázat” főmenü alatt): ezeket az adatokat a pályázati rendszer a pályázó AAT-ban szereplő adatlapjáról veszi át, módosításukra csak az AAT-ben van lehetőség a <https://aat.mta.hu/aat> weboldalon. Emiatt szükséges az itt szereplő adatokat az AAT-ben frissíteni. Frissítés után az új adatokat az AAT adminisztrátorának jóvá kell hagyni, ezért a pályázati weboldalon csak 1-2 munkanapon belül jelennek meg a frissített adatok. A pályázat többi adatának kitöltése és a melléklet feltöltése ettől függetlenül folytatható, a pályázat pedig ettől függetlenül lezárható.
2. *A Pályázat adatai* (a „Pályázat” főmenü alatt): ezeket az adatokat a pályázónak kell kitöltenie a pályázati weboldalon.
3. *Mellékletek* (a „Mellékletek” főmenü alatt): a pályázat mellékletét (a kutatási tervet) a „Letöltés” főmenüben található sablon kitöltésével kell elkészíteni. A kitöltött sablont PDF formátumban lehetséges a „Mellékletek” menübe feltölteni.

Lezárás után a feltöltött adatok már nem módosíthatók.

A Domus pályázat kitöltésével kapcsolatos további információért forduljon az MTA Titkárság Határon Túli Magyarok Titkárságához a domus@titkarsag.mta.hu e-mail címen, vagy a +36 1 411 6196-os és +36 1 411 6104-es telefonszámokon. Az Akadémiai Adattárral kapcsolatos kérdéseit kérjük, a kulsokoztestulet@titkarsag.mta.hu e-mail címen, vagy a fenti telefonszámokon jelezze.

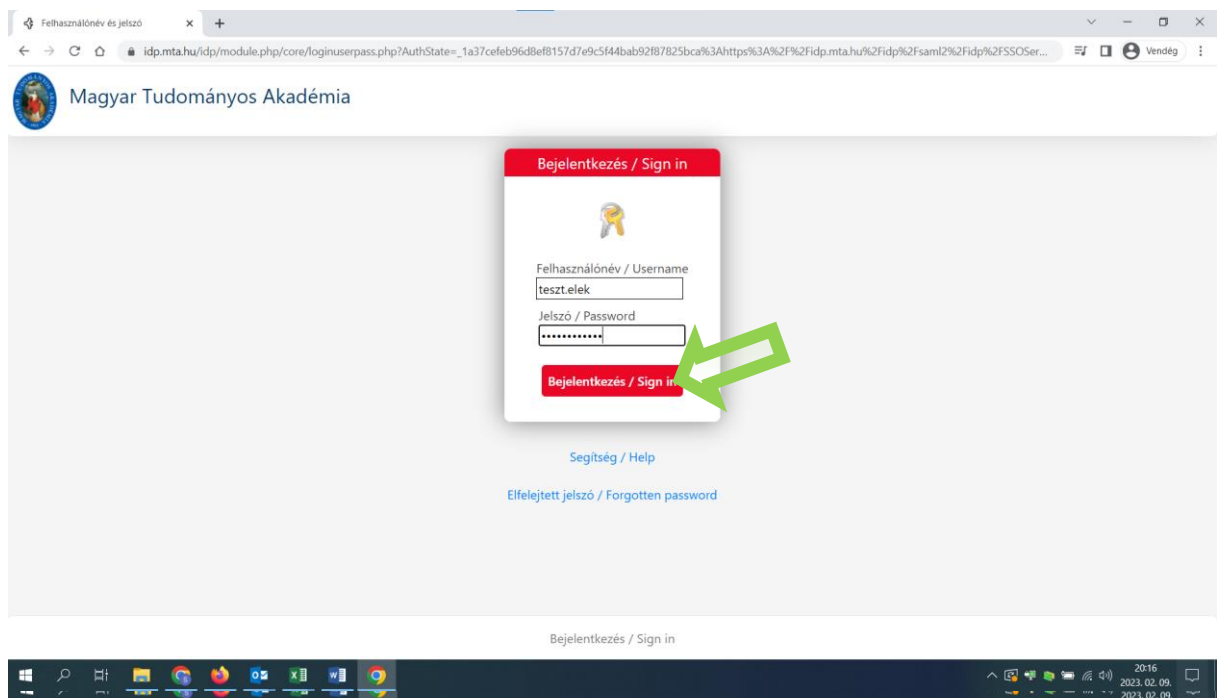
A Domus elektronikus pályázati rendszer használatát egy junior pályázat feltöltésén keresztül mutatjuk be. A senior adatlap a juniortól csupán néhány pontban különbözik.

1. Bejelentkezés a weboldalra

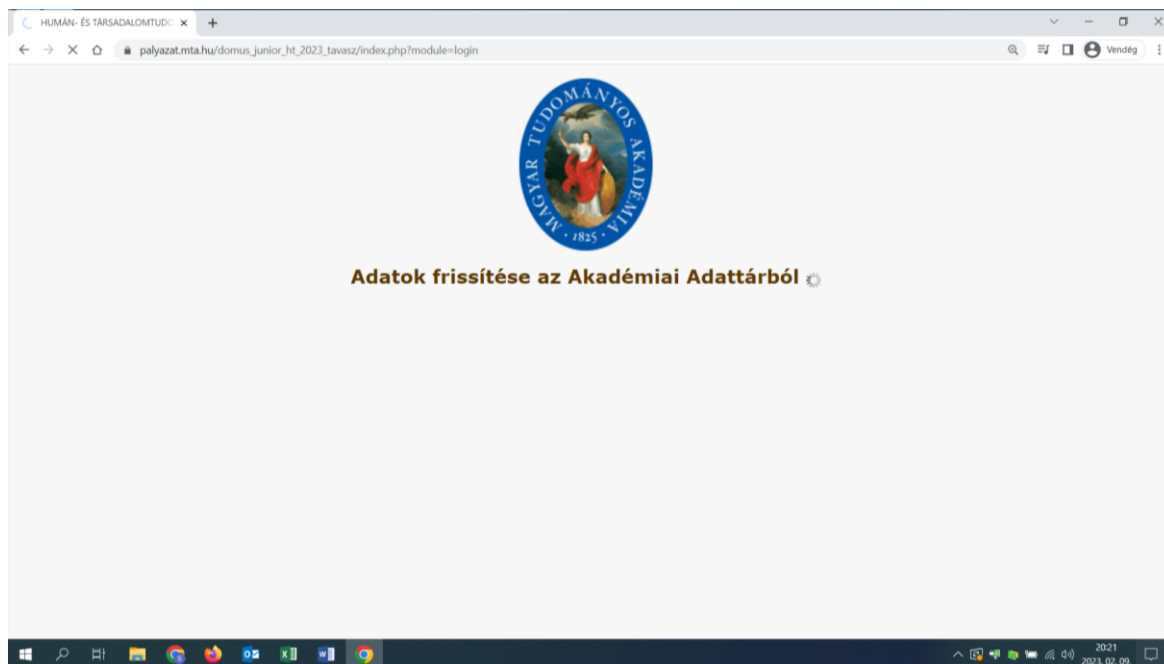
Kattintson a „Bejelentkezés a Domus magyarországi junior 2023 tavaszi pályázati rendszerbe” felíratra (Az alábbi képek illusztrációk).



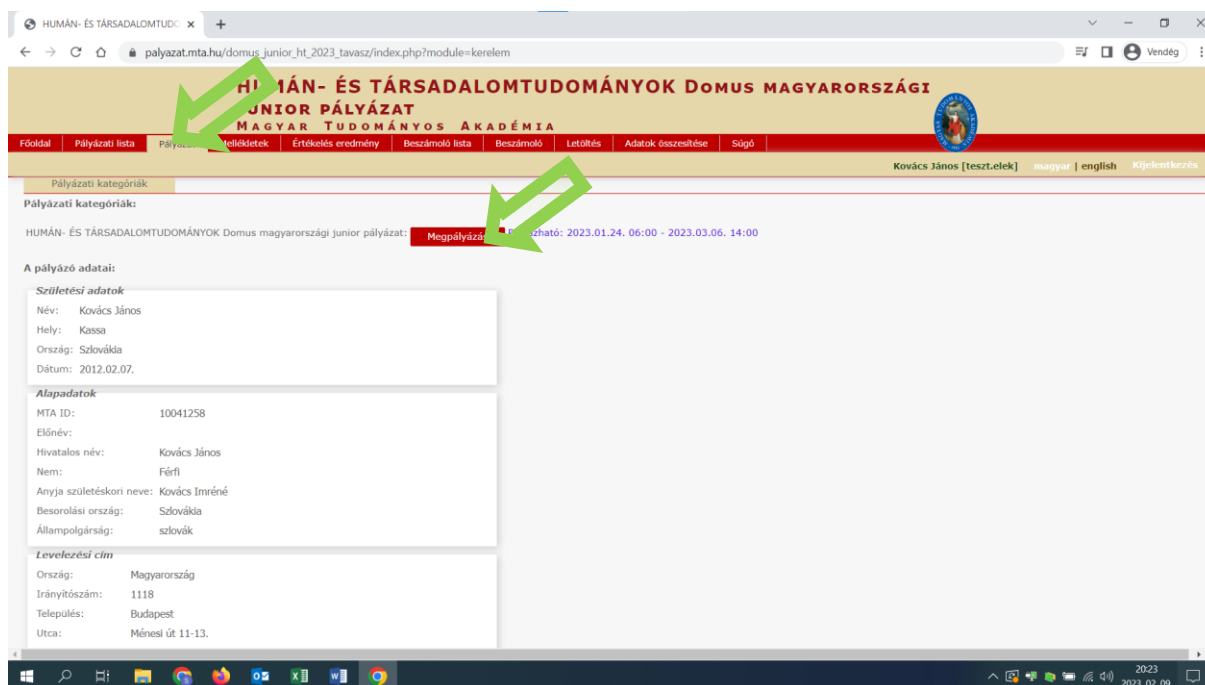
2. Írja be az AAT-ben használt felhasználónevét és jelszavát, majd kattintson a „Bejelentkezés” gombra.



3. Minden új belépésnél a pályázati weboldalon a „A pályázó adatai” almenüben található adatok az AAT-ból automatikusan frissülnek.



4. A „Pályázat” menüben kattintson a „Megpályázás” gombra.



5. Kattintson „A pályázó adatai” almenüre, amely már tartalmazza a Domus pályázathoz szükséges adatait, amennyiben azokat az AAT-ben már rögzítette, illetve frissítette.

A piros kerettel jelölt, kötelezően kitöltendő mezők az AAT-ben nincsenek kitöltve, ezeket a <https://aat.mta.hu> weboldalon töltheti ki.

HUMÁN- ÉS TÁRSADALOMTUDOMÁNYOK DOMUS MAGYARORSZÁGI
JUNIOR PÁLYÁZAT
MAGYAR TUDOMÁNYOS AKADÉMIA

Főoldal Pályázati lista Pályázat Mellékletek Értékelés eredmény Beszámoló lista Beszámoló Letöltés Adatok összesítése Súgó Kovács János [teszt.elek] magyar | english Kijelentkezés

Pályázó adatainak frissítése AAT-ből Új pályázat Pályázat lezárás Nyomtatás Ment

A pályázó adatai

A vörössel jelölt mezőket kérem töltsse ki az Akadémiai Adattárban! Az Akadémiai Adattárba való belépéshez ide kattintson

Születési adatok

Név: Teszt Elek
Hely:
Ország:
Dátum: 1950.01.01.

Alapadatok

MTA ID: 10041258
Előnév: Kovács János
Hivatalos név: Kovács János
Nem: Férfi
Anyja születéskori neve: Kovács Imréné
Besorolási ország: Szlovákia
Állampolgárság: szlovák

Levelezési cím

6. Kattintson „A pályázat adatai” almenüre és töltsse ki a kért adatokat a jelenleg benyújtandó pályázatára vonatkozóan.

Az első mentéshez szükséges minimum adatok: a pályázat címe magyar és angol nyelven. Javasoljuk, hogy kattintson a „Mentés” gombra az egyes mezők kitöltése után, nehogy elveszenek a már rögzített adatok.

A bevitt adatok mentése és kilépés után a pályázat feltöltése újbóli belépéssel bármikor folytatható. A rögzített adatok a pályázat lezárásáig módosíthatók.

HUMÁN- ÉS TÁRSADALOMTUDOMÁNYOK DOMUS MAGYARORSZÁGI
JUNIOR PÁLYÁZAT
MAGYAR TUDOMÁNYOS AKADÉMIA

Főoldal Pályázati lista Pályázat Mellékletek Értékelés eredmény Beszámoló lista Beszámoló Letöltés Adatok összesítése Súgó Kovács János [teszt.elek] magyar | english Kijelentkezés

Pályázó adatainak frissítése AAT-ből Új pályázat Pályázat lezárás Nyomtatás Ment

A pályázati alapadatok

Alapadatok

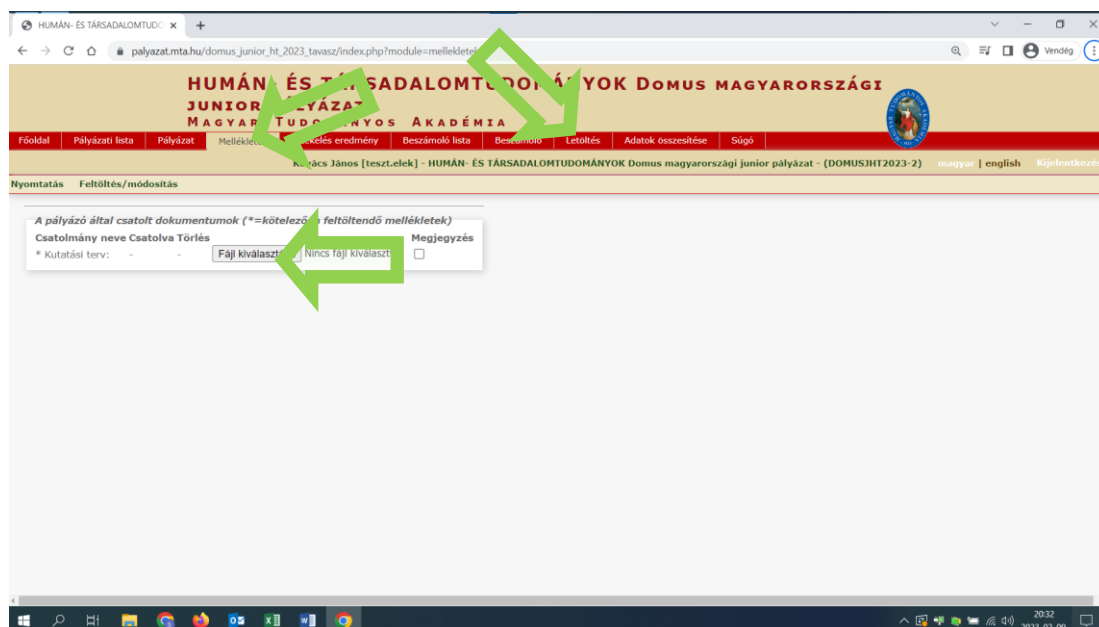
személyi igazolvány/útlevél szám:
magyarországi adóazonosító (amennyiben rendelkezik ilyennel):
magyarországi TAJ szám (amennyiben rendelkezik ilyennel):
bankszámla tulajdonosának neve:
számlavezető bank megnevezése:
számlaszám:
IBAN kód:
swift kód:
utáltható devizanem (HUF v. EUR):
számlavezető bank címe:

Pályázat

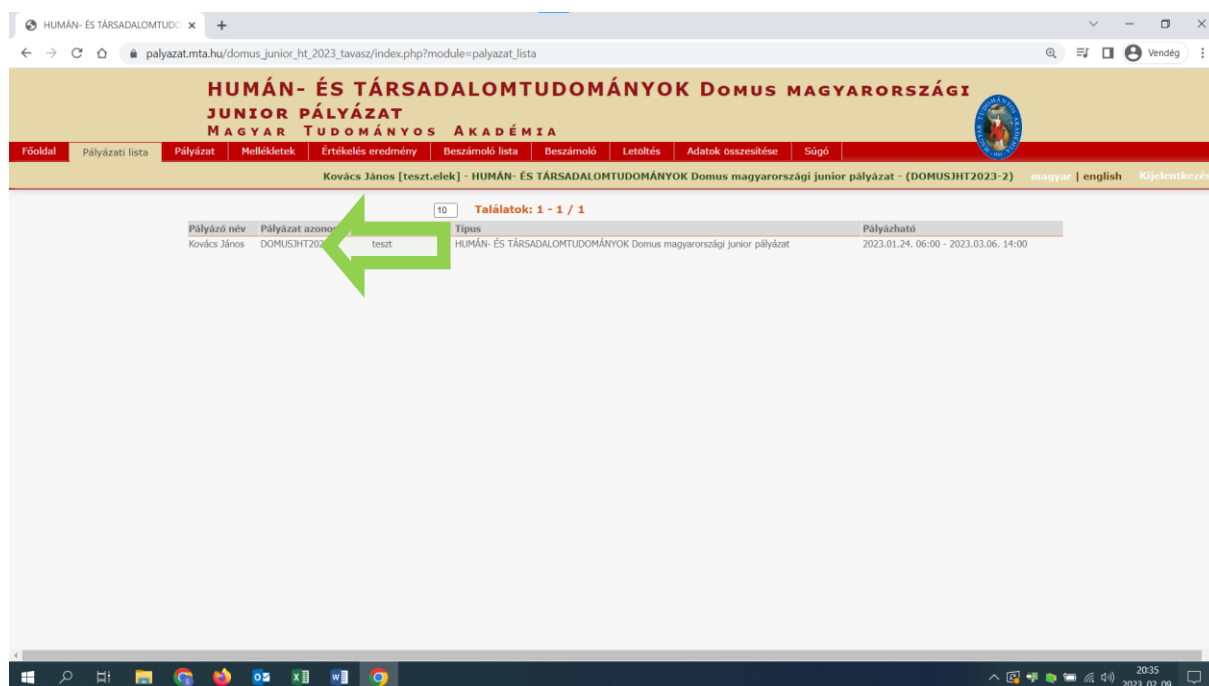
Pályázat címe magyar nyelven:
Pályázat címe angol nyelven:

7. A pályázat mellékletét – a kutatási tervet – a „Letöltés” menüben található Word formátumú sablonban kell elkészíteni. A sablon kitöltése után kérjük a dokumentumot PDF formátumban elmenteni.

A melléklet a „Mellékletek” menüben tölthető fel.



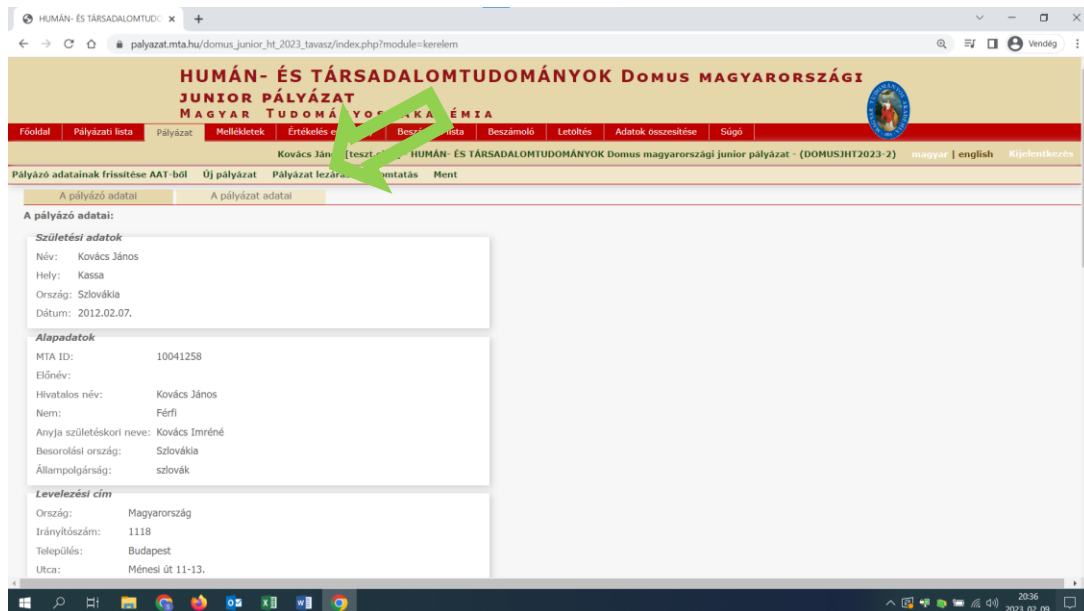
8. A pályázat feltöltésének folytatása későbbi időpontban – a weboldalra történő újbóli belépést követően – a „Pályázati lista” menü alatt a pályázó nevére kattintva lehetséges.



9. A pályázat a „Pályázat lezárás” gombra kattintva véglegesíthető.

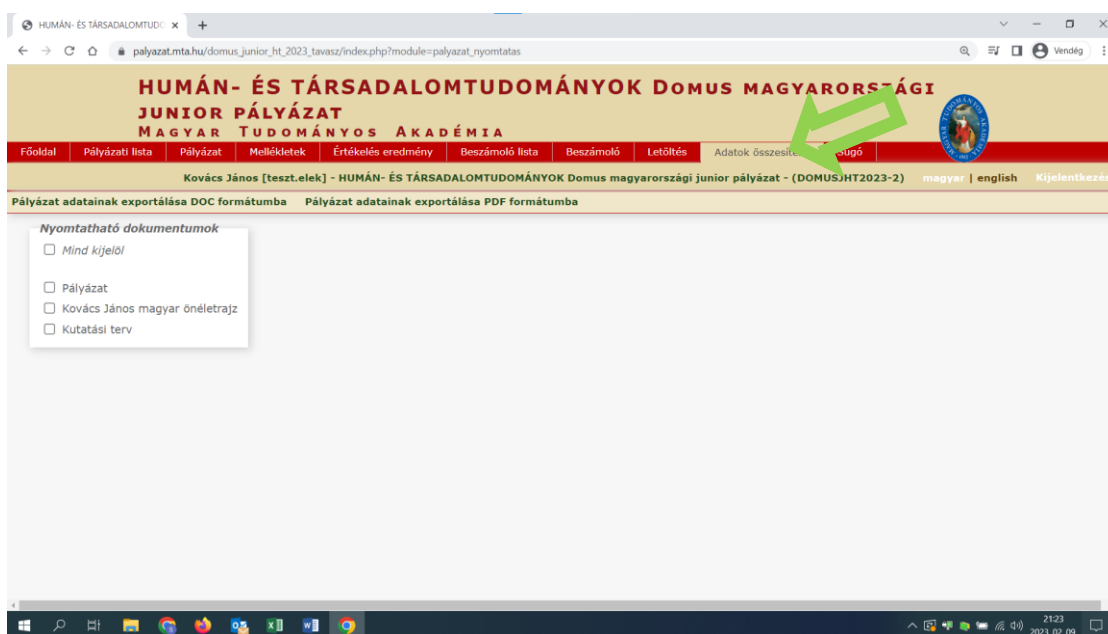
Ezután a feltöltött adatokon már nincs mód változtatni.

Lezárási kísérletkor, ha kötelező adatok vagy a kötelezően feltöltendő melléklet hiányzik, a rendszer ezt jelzi, és azok pótlásáig nem teszi lehetővé a pályázat lezárását.



10. A teljes pályázat megtekintése/nyomtatása az „Adatok összesítése” menüben található, összefűzött PDF fájl formátumban.

A Domus magyarországi pályázat benyújtása elektronikus formátumban hivatalos, ezért a pályázat nyomtatott és aláírt formában történő megküldésére nincs szükség.



Eredményes pályázást kívánunk!